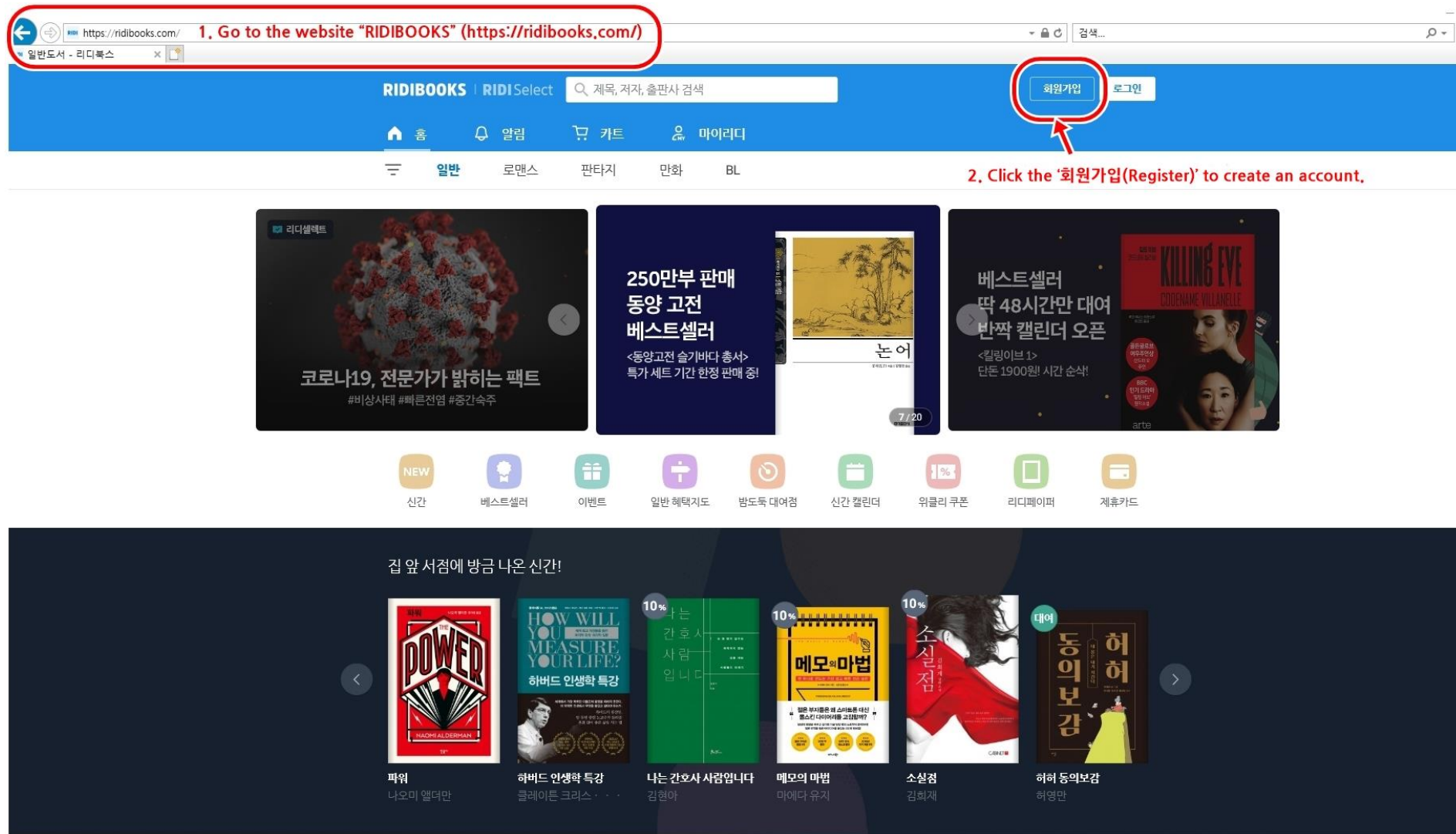


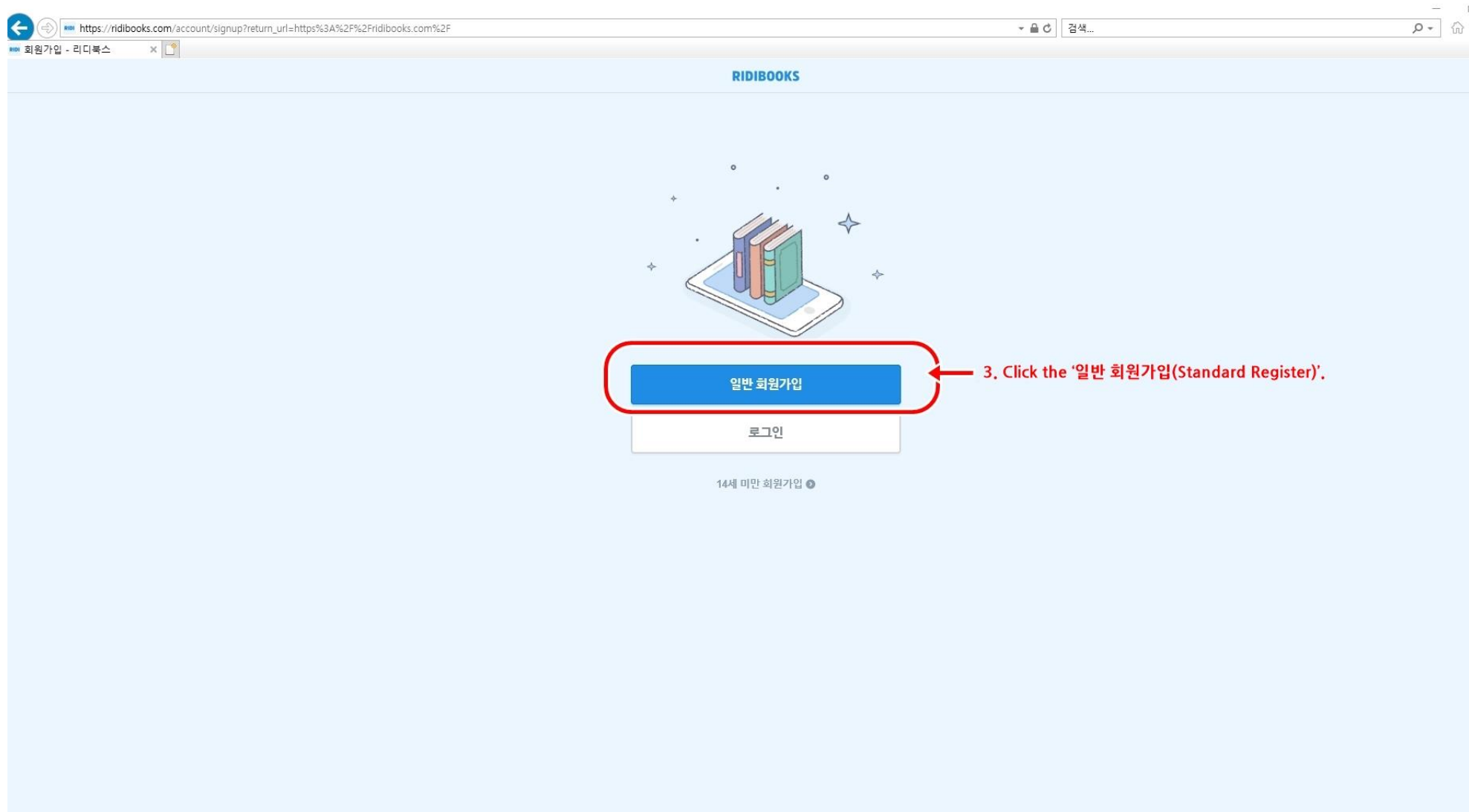
How to purchase the < *Write Now* > (E-BOOK)

<Write Now> 전자책 사는 법

1. Go to the website "RIDIBOOKS". (<https://ridibooks.com/>) 웹사이트 "리디북스"로 간다.
2. Click the '회원가입(Register)' to create an account. 회원가입 버튼을 클릭한다.



3. Click the '**일반 회원가입(Standard Register)**.' '**일반 회원가입**'을 클릭한다.



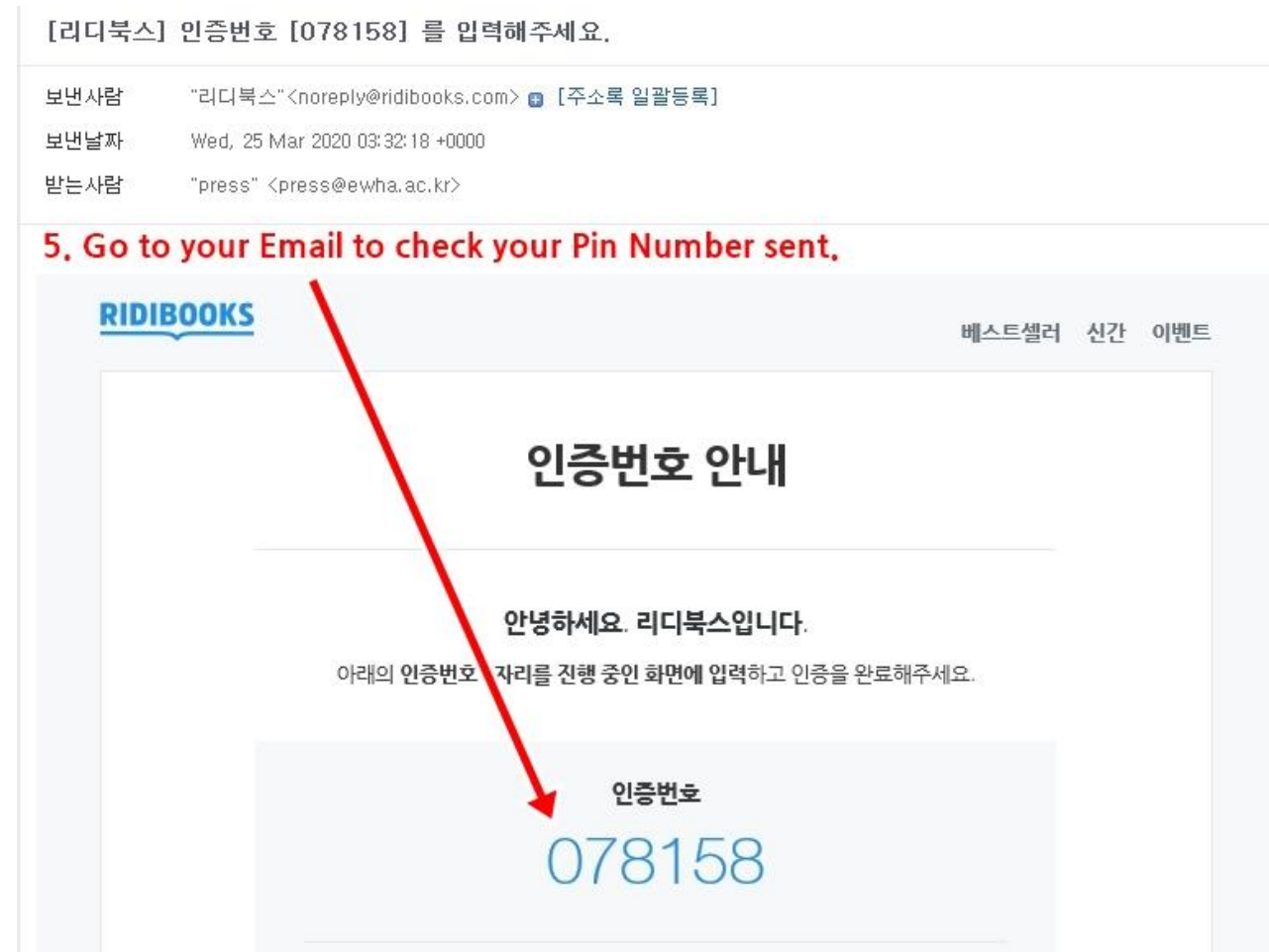
4. -Fill your information in the blanks as below. 아래의 사항을 입력한다.
- Click the bluebox(registration completed). 맨 아래 회원가입완료 버튼을 누른다.

The screenshot shows a web browser window with the URL https://ridibooks.com/account/signup/form?return_url=%2F. The page title is "RIDIBOOKS". Below the title, there is a heading "4. Fill your information in the blanks as below." followed by a registration form. The form consists of several input fields and a list of terms to agree to. Red arrows and text annotations highlight specific parts of the form:

- 아이디** (ID): Input field. Annotation: **아이디 = ID (from 5 ~ 20 letters (english or numbers or mixed))**
- 비밀번호** (Password): Input field. Annotation: **비밀번호 = Password (more than 8 letters (english letters and numbers should be mixed))**
- 비밀번호 확인** (Confirm Password): Input field. Annotation: **비밀번호 확인 = Password one more time**
- 이메일 주소** (Email Address): Input field. Annotation: **이메일 주소 = Email address**
- 이름** (Name): Input field. Annotation: **이름 = Name**
- 출생년도** (Birth Year): Input field. Annotation: **출생년도 = Birth Year (ex: 1981)**
- 성별** (Gender): Radio buttons for **남** (Male) and **여** (Female).
- 약관 동의** (Terms Agreement): A list of checkboxes. The first checkbox, **전체 약관 동의** (Agree to all terms), is checked and circled in red. An arrow points to it with the annotation: **Tick off ✓ the '전체약관동의(agree to conditions of use)'**
- 동의 안 함** (Do not agree): A button.
- 회원 가입 완료** (Complete registration): A blue button. An arrow points to it with the annotation: **Click the bluebox(회원 가입 완료).**

5. Go to your Email to check your Pin Number sent.

이메일로 보내진 인증번호를 확인한다.



6. Put your Pin Number. 인증번호를 입력한다.

7. Click the '확인'. 확인을 누른다.

The screenshot shows a web browser window with two tabs: '이메일 인증 - 리디북스' and 'EUREKA PORTAL - 메일'. The main content area has a light blue background with the 'RIDIBOOKS' logo at the top right. The central text reads: '인증 번호를 메일로 발송했습니다.' followed by the email 'press@ewha.ac.kr'. Below this, it says: '이메일로 전송받은 인증번호 숫자 6자리를 입력해주세요.' and '인증 완료 후 리디의 모든 서비스를 자유롭게 이용하실 수 있습니다.'.

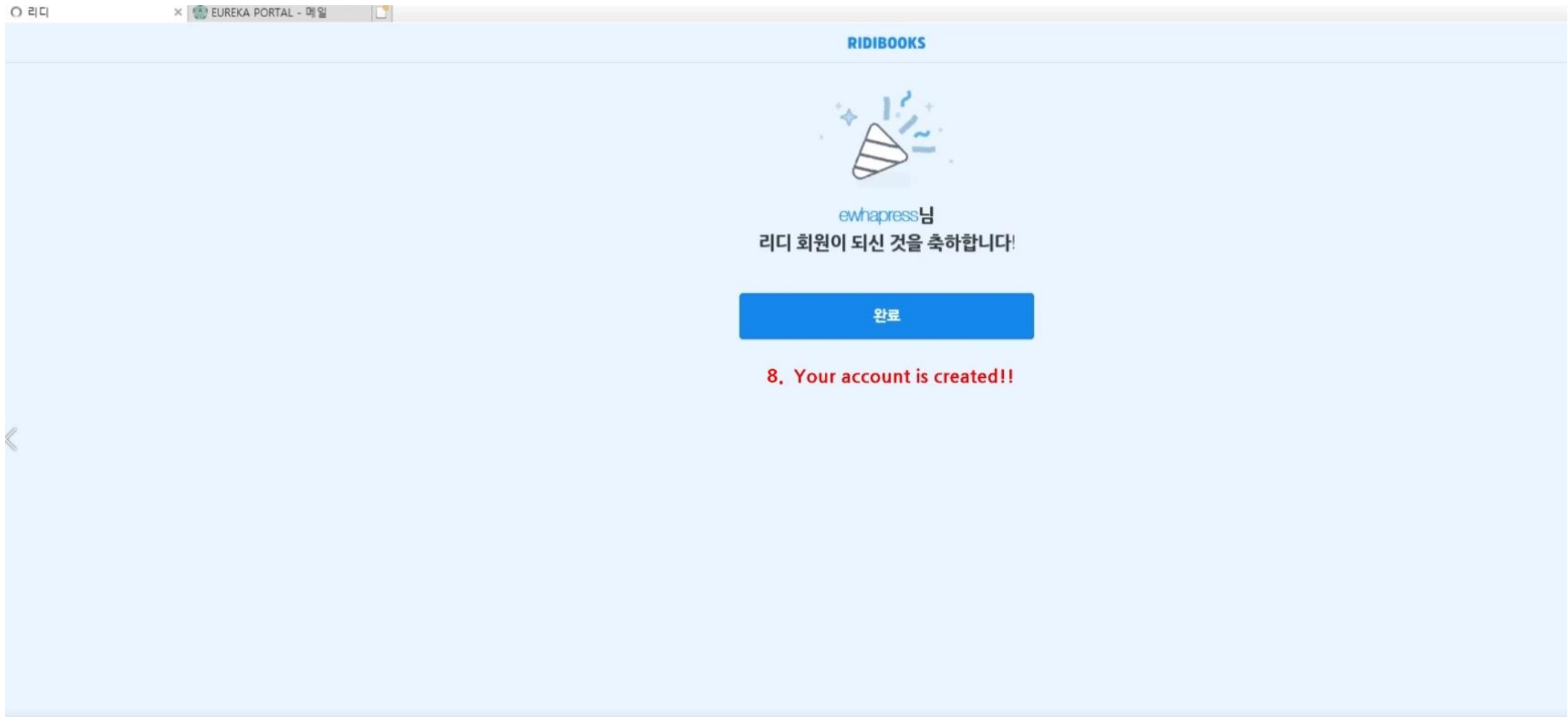
Two red arrows with text annotations point to specific elements:

- An arrow from the text '6. Put your Pin Number.' points to a text input field. The field has a placeholder '인증번호 숫자 6자리' and contains the text '078154'.
- An arrow from the text '7. Click the '확인'.' points to a blue button labeled '확인'.

At the bottom of the page, there is a link: '인증 메일 재발송 > 이메일 주소 수정 >'.

8. Your account is created!!

리디북스 계정이 생성되었습니다.



9. In bottom of the First page of RIDIBOOKS, click the '뷰어다운로드(Downloading the Viewer)'.

리디북스 첫 화면 하단에 있는 '뷰어 다운로드'를 클릭한다.

일반도서 - 리디북스

The screenshot shows the RIDIBOOKS homepage. At the top, there's a navigation bar with '일반도서 - 리디북스'. Below it, a carousel of book covers is displayed. The books shown are '28' by 정유경, '페스트' by 알베르 카뮈, '재와 빨강' by 편혜영, '대재난' by 르네 바르자벨, '밤의 여행자들' by 윤고은, and '삼풍' by 문흥주. Below the carousel, there's a section titled '당신의 인문학을 성장시킬 이 세트를 주목하라 >' with another carousel of book sets. The sets include '동양고전 슬기', '열하일기 세트', '유럽 문화사 세트', '강준만의 역사', '니체 전집 21권 세트', and '사공디스커버'. At the bottom, there's a dark footer with links. A red arrow points from the text '9. In bottom of the First page of RIDIBOOKS, click the '뷰어다운로드(Downloading the Viewer)'.' to the '뷰어 다운로드' link in the footer.

28
정유경
★★★★☆ 480

페스트
알베르 카뮈
★★★★☆ 16

재와 빨강
편혜영
★★★★☆ 0

대재난
르네 바르자벨
★★★★☆ 4

밤의 여행자들
윤고은
★★★★☆ 9

삼풍
문흥주
★★★★☆ 4

당신의 인문학을 성장시킬 이 세트를 주목하라 >

10%
동양고전 슬기
공자
★★★★☆ 2

10%
열하일기 세트
박지원
★★★★☆ 11

10%
유럽 문화사 세트
도널드 서순
★★★★☆ 22

10%
강준만의 역사
강준만
★★★★☆ 21

10%
니체 전집 21권 세트
프리드리히 니체
★★★★☆ 11

10%
사공디스커버
조르주 장
★★★★☆ 12

고객센터 | 공지사항

RIDIPAPER

계휴카드

뷰어 다운로드

리디캐시 증진

콘텐츠 제공 문의

CP 사이트

사업 제휴 문의

페이퍼 대량구매 안내

페이스북

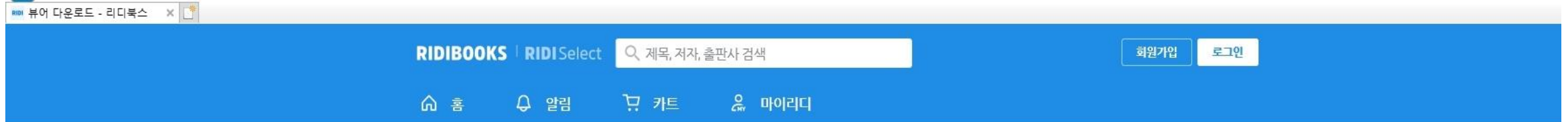
인스타그램

회사 소개

인재 채용

10. Choose the proper one - Mobile (apple/Google) or Pc (Window/Mac)

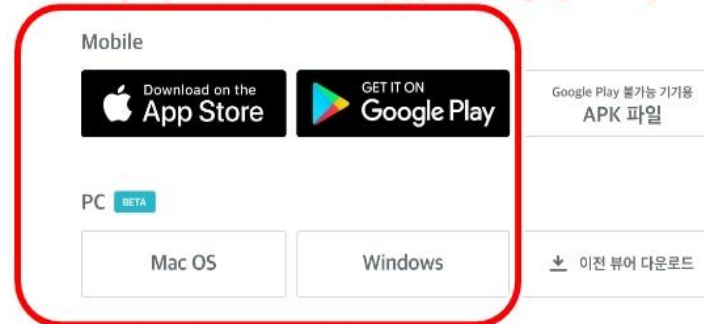
알맞은 환경의 뷰어를 선택한다.



리디북스 뷰어 다운로드

리디북스 뷰어는 아래의 기기를 지원합니다.
iPhone, iPad, Android 스마트폰/태블릿, macOS/Windows PC뷰어까지!

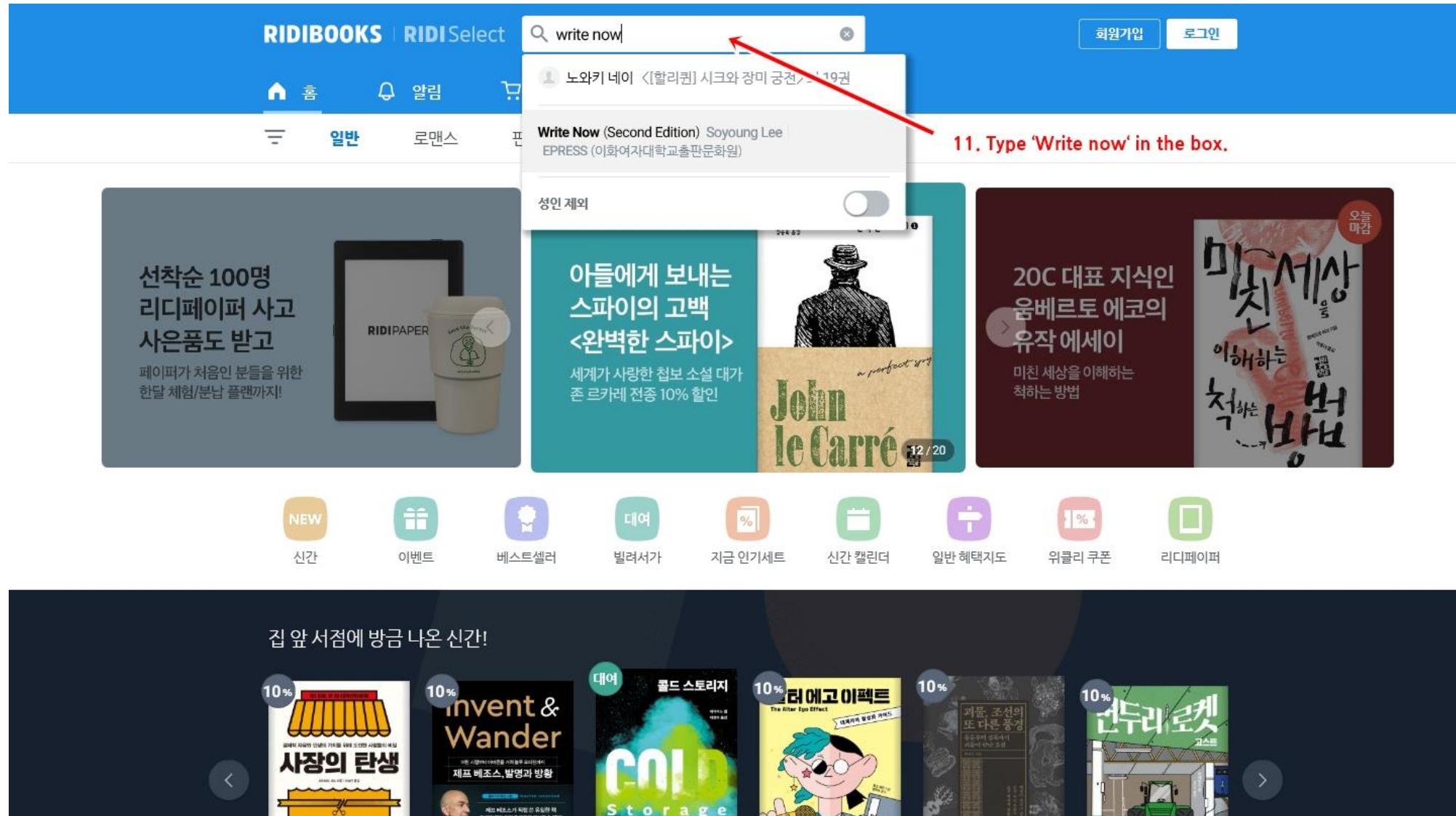
10. Choose the proper one - Mobile (apple/Google) or Pc (Window/Mac)



책은 어떻게 읽나요? >

11. Type 'Write now' in the box.

상단 흰 박스에 'Write now' 를 써 넣는다.




12. Click the buying(blue box).

‘구매하기’ 버튼을 클릭한다.

RIDIBOOKS | RIDISelect

[홈](#) [알림](#) [카트](#) [마이리디](#)

[일반](#) [로맨스](#) [판타지](#) [만화](#) [BL](#)



외국어 > 일반영어, 진로/교육/교재 > 교재/수험서

Write Now (Second Edition)





A Practical Writing Guide for English Language Students

★★★★★ 0명

Soyoung Lee, Jean Paquette 저


EPRESS (이화여자대학교출판문화원) 출판






구매	전자책 정가	20,000원
	판매가	20,000원



출간 정보 2021.02.28. 전자책 출간


파일 정보 PDF | 2.8MB | 343쪽

듣기 기능  미지원

지원 기기  PAPER  iOS  Android  PC  Mac

3월 리디셀렉트 업데이트

[자세히 보기 >](#)



일반영어 베스트셀러

- 1위 EEA: English for Everyday
- 2위 걸어 다니는 어원 사전
- 3위 구슬샘의 예의 바른 영어
- 4위 English for Everyday
- 5위 성균 한국어 1 (듣기 말하기)
- 6위 영어회화 100일의 기적
- 7위 대화의 물꼬를 트는 스피드

12. Click the buying(blue box).

13. Choose the Paying method

(해외발행 신용카드 = foreign credit card)

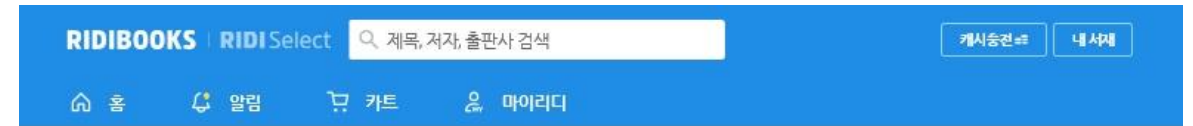
결제방법을 선택한다.

14. Tick off the 'Agree to Purchase(구매동의)'.

'구매동의'를 체크한다.

15. From now on, follow the Payment Process.

이후 결제를 진행한다.



주문 목록 1



결제 정보

총 주문 금액	20,000원
할인 쿠폰	0개
포인트 상품권	0개
리디포인트	0원
리디캐시	2,900원
내 리디캐시: 2,900원 전액 사용	
총 결제 금액 17,100원	

결제 수단

- ☐ NAVER Pay 소독공제
- ☐ pay 소독공제
- ☐ SAMSUNG pay 소독공제
- ☐ PAYCO 소독공제
- ☐ Paynow
- ☐ 신용카드 소독공제
- ☐ 휴대폰 소독공제
- ☐ 유선전화
- ☐ 계좌이체 소독공제
- ☐ 컴쳐랜드문화상품권
- ☐ 도서문화상품권
- ☐ 해피머니(오바알함)
- ☒ 해외 발행 신용카드

* 소독공제 표시된 결제 수단으로 결제 시 문화비 소독공제를 받을 수 있습니다.

13. Choose the Paying method
(해외발행 신용카드 = foreign credit card)

14. Tick off the 'Agree to Purchase(구매동의)'.

구매 동의

☒ 상품, 가격, 할인 정보, 유의 사항 등을 확인하였으며 구매에 동의합니다.

15. Click the 'Pay(결제하기)'.

결제하기

* 결제 취소는 결제일로부터 7일 이내에만 할 수 있습니다.
* 다운로드하거나 (다운로드 시각 포함) 스트리밍으로 이용한 책은 구매 취소하거나 환불받을 수 없습니다.

<Open your Book in Viewer>

1 Click the "Ridi" Viewer on your PC or Mobile.

여러분의 PC나 모바일에 다운로드된 '리디박스' 뷰어 아이콘을 클릭하세요.



2. Login with your Ridibooks ID(아이디) and Password(비밀번호).

리디북스 계정으로 로그인하세요.

A screenshot of the Ridibooks login interface. The window has a title bar with the Ridibooks logo and standard window controls. The main content area features the 'RIDIBOOKS' logo at the top. Below it are two input fields: the first is labeled '아이디' (ID) with a green 'ID' label to its right, and the second is labeled '비밀번호' (Password) with a green 'Password' label to its right. Below these fields is a checkbox labeled '자동 로그인' (Auto login) and two links: '아이디 찾기' (Find ID) and '비밀번호 찾기' (Find Password). At the bottom is a blue button with the text '로그인' (Login) and a green 'Login' label to its right.

RIDIBOOKS

아이디 ID

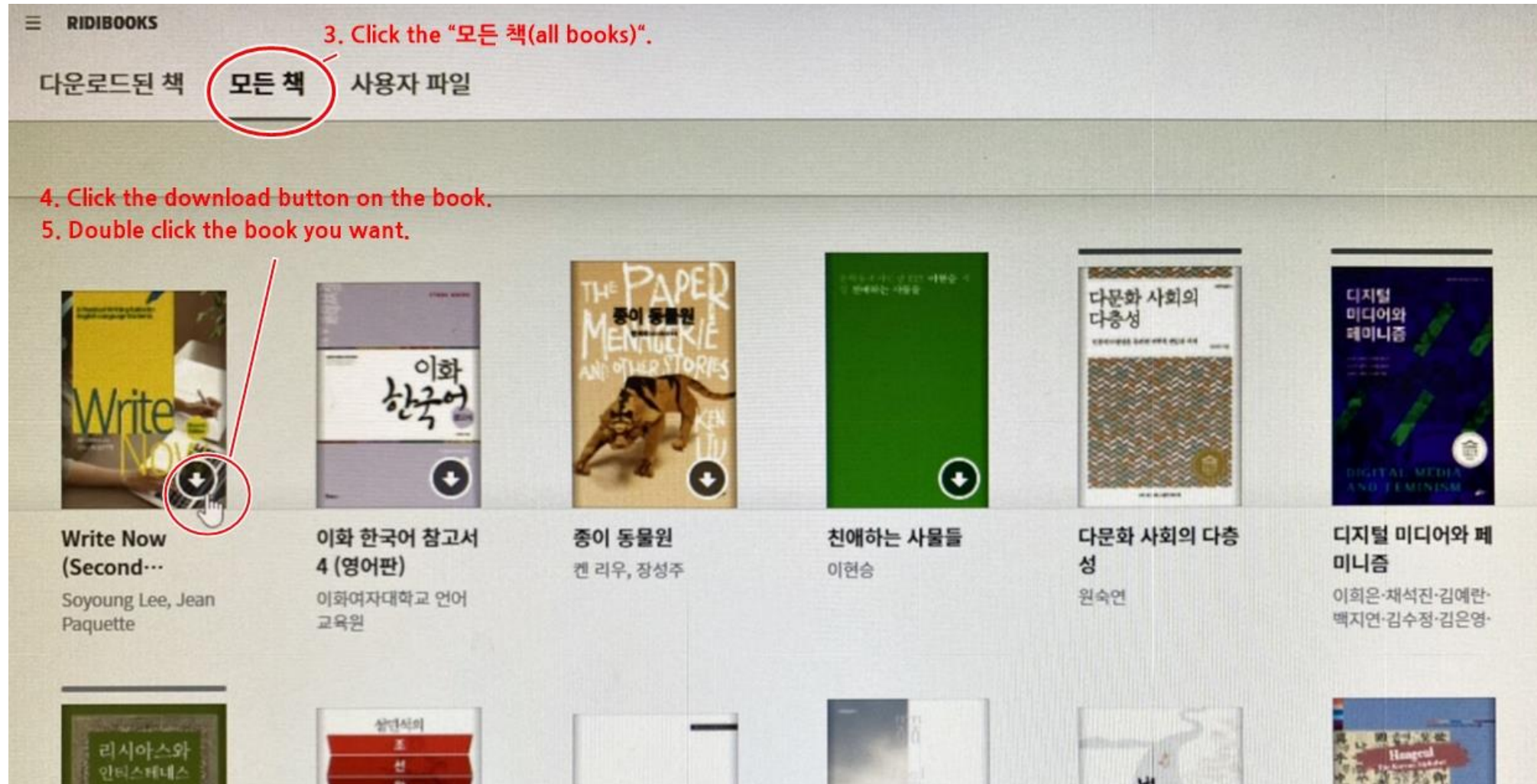
비밀번호 Password

☐ 자동 로그인 | 아이디 찾기 | 비밀번호 찾기

로그인 Login

2. Login with your Ridibooks ID(아이디) and Password(비밀번호).

3. Click the “모든 책(all books)”. ‘모든 책’을 클릭하세요.
4. Click the download button on the book. 표지 위에 있는 다운로드 버튼을 클릭하세요.
5. Double click the book you want. 책을 더블클릭하면 책이 펼쳐집니다.



Now your book is open. 끝!

